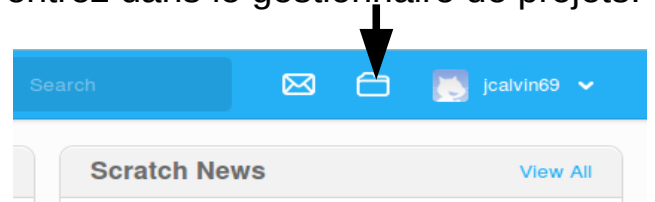
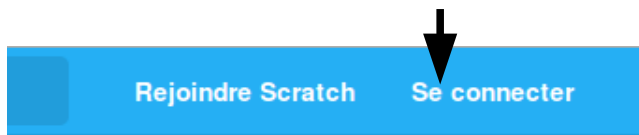


PARTAGER SON PROJET ET LE METTRE DANS LE STUDIO « EPI 4eme + votre prénom »

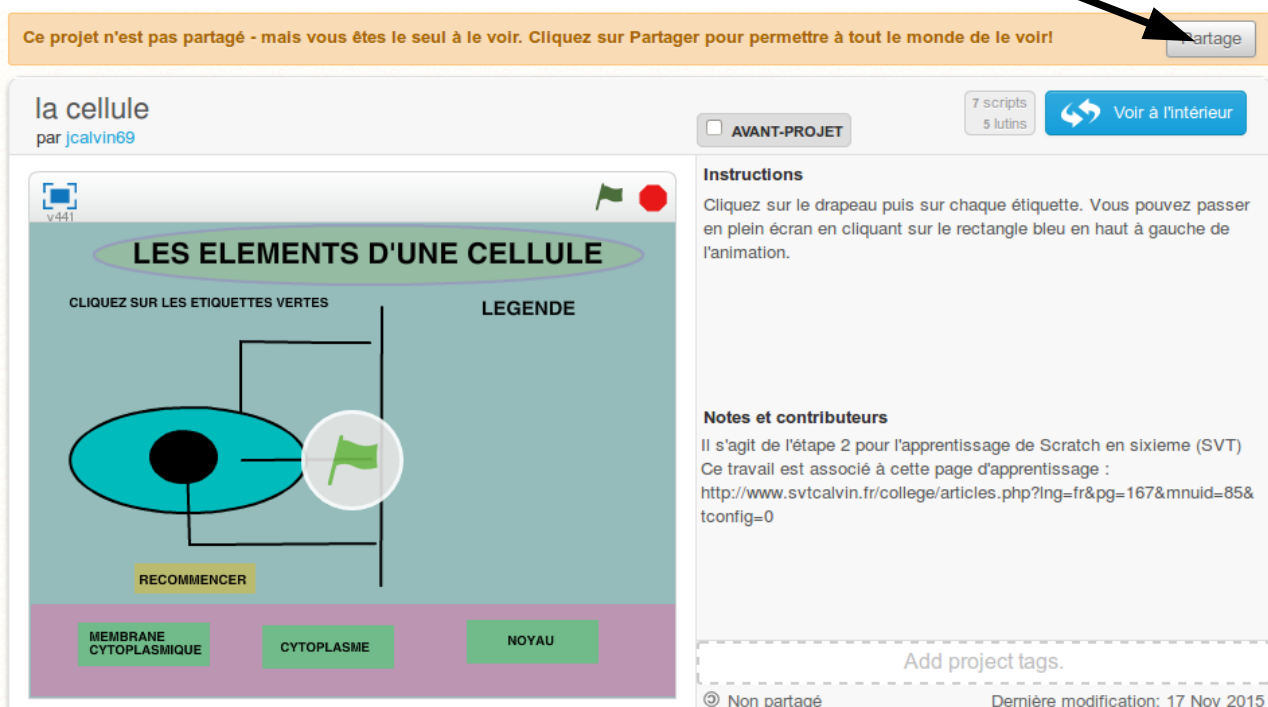
ÉTAPE 1 : se rendre sur le site : <https://scratch.mit.edu/>


ÉTAPE 2 : connectez-vous.

ÉTAPE 3 : entrez dans le gestionnaire de projets.




ÉTAPE 5 : Cliquez sur partage





Ajouter à ▼

- EPI 4ème Vincent
- Apprentissage en quatrième
- Apprentissage en cinquième
- Apprentissage en sixième
- Des projets à étudier
- Exemple jeux
- SVTCALVIN



Ajouter à ▼

- EPI 4ème Vincent
- Apprentissage en quatrième
- Apprentissage en cinquième
- Apprentissage en sixième
- Des projets à étudier
- Exemple jeux
- SVTCALVIN